

1. BÜNDNER ONLINE
Jobday
FÜR LEHRSTELLENSUCHENDE
FACTSHEET

DER 1. BÜNDNER ONLINE JOBDAY FÜR LEHRSTELLEN 2021/2022

Das regionale Lehrstellenportal «Lehrstellencheck.ch» von Somedia bringt eine Online-Alternative nach Graubünden.

Am 7. April 2021 bietet der Jobday regionalen Ausbildungsbetrieben und Jugendlichen die Möglichkeit, sich gegenseitig via Zoom-Meetings kennenzulernen.

Jedes Zoom-Meeting dauert 15 Minuten und dient einem ersten gegenseitigen Kennenlernen. Stimmt die Chemie, kann der reguläre Bewerbungsprozess beginnen; Termine für Folgegespräche wie auch Schnupperlehren können vereinbart werden.

Nebst Video-Gesprächen mit Ausbildungsbetrieben besteht auch die Möglichkeit, Beratungsgespräche mit der BSBL (Berufs-, Studien- und Laufbahnberatung) Graubünden zu führen.

TERMINE BUCHEN

Ab dem 30. März 2021 können Schülerinnen und Schüler auf jobday.ch nach Lehrberufen und Unternehmen suchen und sich anhand eines Kalenders passenden Termine buchen. Eine per E-Mail versendete Bestätigung beinhaltet den Link zum Zoom-Meeting.

GESPRÄCHE FÜHREN

Am 7. April 2021 finden die Gespräche statt. Schülerinnen/Schüler und Ausbildungsbetrieb klicken zum vereinbarten Zeitpunkt auf den Zoom-Link und treffen sich zum 15-minütigen gegenseitigen Austausch.

WEITERFÜHRENDE INFORMATIONEN

Mehr Informationen finden Schülerinnen und Schüler wie auch Ausbildungsbetriebe direkt in den zur Verfügung gestellten Checklisten auf jobday.ch.

Bei Fragen stehen wir gerne telefonisch oder per Mail zur Verfügung:
[Lehrstellencheck.ch](https://lehrstellencheck.ch) / Somedia Promotion AG, 081 255 58 84, info@lehrstellencheck.ch



ABLAUF

1. Informiere dich ab dem **30. März 2021** auf jobday.ch über die teilnehmenden Ausbildungsbetriebe und deren Lehrstellen.
2. Buche dir deine Termine bei den gewünschten Ausbildungsbetrieben für den **7. April 2021**.
3. Termine bei den Ausbildungsbetrieben können bis und mit **5. April 2021** gebucht werden!
4. Bei Bedarf kannst du dir auch zusätzlich einen Beratungstermin mit der BSLB (Berufs-, Studien- und Laufbahnberatung) Graubünden buchen.
5. Du erhältst eine Terminbestätigung sowie einen Link zum Zoom-Meeting per E-Mail (schaue sicherheitshalber auch im Spam-Ordner nach).
6. Am **7. April 2021** bekommst du 1 Stunde vor dem Termin ein Erinnerungs-SMS.
7. Klicke zum Zeitpunkt der Termine auf den Zoom-Link der Terminbestätigung und du gelangst automatisch zum Gespräch mit dem jeweiligen Ausbildungsbetrieb.

VORBEREITUNG

Du kannst ohne Download der Zoom-App an den Gesprächen teilnehmen. Wir empfehlen dir, je nach Gerät (Smartphone, Tablet, Laptop, PC) aus Qualitätsgründen die App zu installieren.

Besuche früh genug die [Ratgeber-Seite](#) auf [Lehrstellencheck.ch](https://www.lehrstellencheck.ch) sowie die darin verlinkten Seiten zur optimalen Vorbereitung auf die Gespräche!

<https://www.lehrstellencheck.ch/ratgeber/bewerbung-rekrutierung/das-video-vorstellungsgesprach>

Studiere bitte auch die [Zoom-Guidelines für Lehrstellensuchende](#).

Wir freuen uns auf deine Teilnahme und wünschen dir viele spannende Gespräche!

Bei Fragen stehen wir dir gerne telefonisch oder per Mail zur Verfügung:

[Lehrstellencheck.ch](https://www.lehrstellencheck.ch) / Somedia Promotion AG, 081 255 58 84, info@lehrstellencheck.ch

1. BÜNDNER ONLINE
Jobday
FÜR LEHRSTELLENSUCHENDE
ZOOM-GUIDELINES FÜR LEHRSTELLENSUCHENDE

- Nach der Buchung des Gesprächstermins erhältst du eine Bestätigungsemail inklusive einem Zoom-Link.
- Falls du den Gesprächstermin doch nicht wahrnehmen kannst, drücke auf «Termin stornieren».
- Eine Stunde vor dem Gesprächstermin erhältst du zusätzlich ein Reminder-SMS, ebenfalls mit dem gleichen Zoom-Link versehen.

Kurz vor dem Termin klickst du den Zoom-Link an.



Bitte folge dann den jeweiligen Anweisungen am Bildschirm.

Es können folgende Anweisungen sein...

Zoom Meetings öffnen?

<https://zoom.us> möchte diese Anwendung öffnen.



Zoom Meetings öffnen

Abbrechen

Oder wenn dein Gerät (PC, Laptop, Tablet, Smartphone etc.) Zoom nicht herunterladen kann, erscheint diese Meldung. Dann bitte via Browser weiterfahren...

Wenn der Systemdialog erscheint, Klicken Sie auf
Zoom Meetings starten.

Wenn Sie den Zoom-Client installiert haben, [meeting eröffnen](#), oder laden Sie [Zoom](#) herunter und starten Sie es.

Wenn Sie die Anwendung nicht herunterladen oder ausführen können,
[starten Sie sie über Ihren Browser.](#)



1. BÜNDNER ONLINE

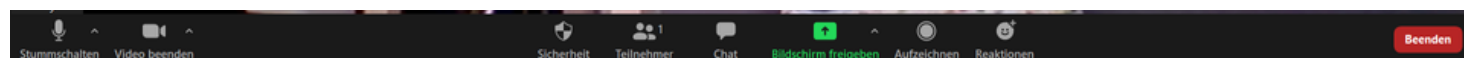
Jobday

FÜR LEHRSTELLENSUCHENDE

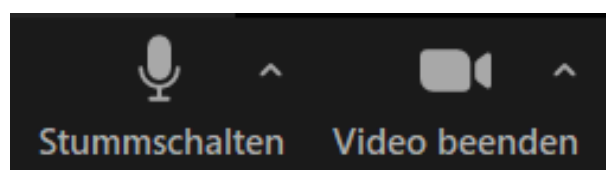
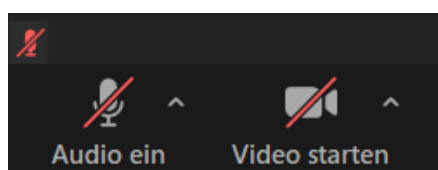
ZOOM-GUIDELINES FÜR LEHRSTELLENSUCHENDE

SCHNELL-CHECK UM ALLE NÖTIGEN FUNKTIONEN ZU TESTEN

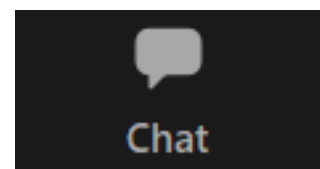
(Ansicht: Menüleiste unten)



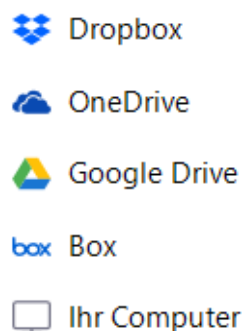
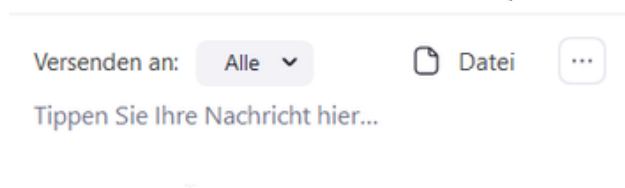
Audio- und Video-Funktionen prüfen sowie allenfalls aktivieren. (links in der Menüleiste)



Falls man sich nicht hört, Chat-Funktion für schriftlichen Austausch nützen.
(Chatfenster öffnet sich auf der rechten Seite des Bildschirms)



Mit der Chat-Funktion können Unterlagen ausgetauscht werden. (z.B. Bewerbungsunterlagen)



Bei Fragen stehen wir dir gerne telefonisch oder per Mail zur Verfügung:

Lehrstellencheck.ch / Somedia Promotion AG, 081 255 58 84, info@lehrstellencheck.ch

